

Số: 103/2022/CV-ATS

Hà Nội, ngày 11 tháng 8 năm 2022

**CÔNG BỐ THÔNG TIN TRÊN CÔNG THÔNG TIN ĐIỆN TỬ
CỦA ỦY BAN CHỨNG KHOÁN NHÀ NƯỚC VÀ SỞ GD&ĐT HÀ NỘI**

Kính gửi:

- Ủy ban Chứng khoán Nhà nước;
- Sở giao dịch chứng khoán Hà Nội;

Tên Công ty : **CÔNG TY CỔ PHẦN TẬP ĐOÀN DƯỢC PHẨM ATESCO**

Trụ sở chính : thôn Phù Long Ba, xã Long Xuyên, huyện Phúc Thọ, TP Hà Nội

Điện thoại : 02473059886

Website : <http://www.atesco.vn>

Người thực hiện công bố thông tin: Bà Lê Thị Hào, Người Phụ trách quản trị kiêm
Thư ký Công ty cổ phần Tập đoàn dược phẩm Atesco.

Email : atescovn@gmail.com

Loại thông tin công bố:

24h 72h Yêu cầu Bất thường Định kỳ

Nội dung công bố thông tin: Báo cáo tài chính kiểm toán bán niên năm 2022

Báo cáo tài chính giữa niên độ của Công ty cổ phần tập đoàn dược phẩm Atesco
cho kỳ kế toán từ ngày 01/01/2022 đến hết ngày 30/6/2022 (đã được soát xét)

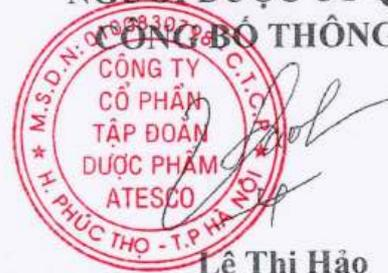
Các tài liệu này đã được công bố trên trang thông tin điện tử của Công ty cổ phần
Tập đoàn dược phẩm Atesco vào ngày 11/8/2022 tại đường dẫn: <http://atesco.vn>

Chúng tôi xin cam kết các thông tin công bố trên đây là đúng sự thật và hoàn
toàn chịu trách nhiệm trước pháp luật về nội dung các thông tin đã công bố./.

Tài liệu đính kèm:

Báo cáo tài chính giữa niên độ của
Công ty cổ phần tập đoàn dược phẩm
Atesco cho kỳ kế toán từ ngày
01/01/2022 đến hết ngày 30/6/2022 (đã
được soát xét)

NGƯỜI ĐƯỢC ỦY QUYỀN



BÁO CÁO TÀI CHÍNH GIỮA NIÊN ĐỘ
CÔNG TY CỔ PHẦN TẬP ĐOÀN DƯỢC PHẨM ATESCO
Cho kỳ kế toán từ ngày 01/01/2022 đến ngày 30/06/2022

ĐÃ ĐƯỢC SOÁT XÉT

NỘI DUNG

	<u>Trang</u>
Báo cáo của Ban Tổng Giám đốc	2 – 4
Báo cáo soát xét thông tin tài chính giữa niên độ	5 – 6
Báo cáo tài chính giữa niên độ đã được soát xét:	
Bảng cân đối kế toán giữa niên độ	7 – 8
Báo cáo kết quả hoạt động kinh doanh giữa niên độ	9
Báo cáo lưu chuyển tiền tệ giữa niên độ	10
Thuyết minh Báo cáo tài chính giữa niên độ	11 – 30

CÔNG TY CỔ PHẦN TẬP ĐOÀN DƯỢC PHẨM ATESCO

Địa chỉ: Thôn Phù Long Ba, Xã Long Xuyên, Huyện Phúc Thọ, Thành phố Hà Nội, Việt Nam

BÁO CÁO CỦA BAN TỔNG GIÁM ĐỐC

Ban Tổng Giám đốc Công ty Cổ phần Tập đoàn Dược phẩm ATESCO trình bày Báo cáo của mình và Báo cáo tài chính giữa niên độ của Công ty cho kỳ kế toán từ ngày 01/01/2022 đến ngày 30/06/2022.

CÔNG TY

Công ty Cổ phần Tập đoàn Dược phẩm ATESCO (được chuyển đổi từ Công ty TNHH Thương mại và Dịch vụ giải trí Mùa Thu) được thành lập và hoạt động theo Giấy chứng nhận đăng ký doanh nghiệp số 0100830798 do Sở kế hoạch và Đầu tư Thành phố Hà Nội cấp ngày 01/12/1998. Công ty được chuyển đổi thành Công ty Cổ phần Tập đoàn Dược phẩm ATESCO và hoạt động theo Giấy chứng nhận đăng ký doanh nghiệp thay đổi lần thứ 18, ngày 29/06/2022 và cũng là bản điều chỉnh gần đây nhất.

Trụ sở chính của Công ty tại: Thôn Phù Long Ba, Xã Long Xuyên, Huyện Phúc Thọ, Thành phố Hà Nội, Việt Nam.

Vốn điều lệ của Công ty: 35.000.000.000 đồng. (Bằng chữ : Ba mươi lăm tỷ đồng); tương đương 3.500.000 cổ phần, mệnh giá mỗi cổ phần là 10.000 đồng.

HỘI ĐỒNG QUẢN TRỊ, BAN KIỂM SOÁT VÀ BAN TỔNG GIÁM ĐỐC

Các thành viên của Hội đồng Quản trị trong kỳ và tại ngày lập báo cáo này bao gồm:

Ông Lê Bá Nguyên	Chủ tịch HĐQT	Bổ nhiệm Chủ tịch HĐQT ngày 28/01/2022; Miễn nhiệm Chủ tịch HĐQT ngày 26/05/2022; Miễn nhiệm Thành viên HĐQT ngày 24/06/2022.
Ông Trần Ngọc Thái	Chủ tịch HĐQT	Bổ nhiệm ngày 26/05/2022
Ông Phạm Anh Tuấn	Chủ tịch HĐQT	Miễn nhiệm ngày 28/01/2022
Ông Phạm Quang Khánh	Phó Chủ tịch HĐQT	Bổ nhiệm ngày 28/01/2022
Ông Nguyễn Công Lãi	Phó Chủ tịch HĐQT	Bổ nhiệm ngày 28/01/2022 Miễn nhiệm ngày 24/06/2022
Ông Trần Ngọc Thái	Thành viên	Bổ nhiệm ngày 28/01/2022
Bà Nguyễn Quỳnh Mai	Thành viên	Bổ nhiệm ngày 28/01/2022
Bà Nguyễn Thanh Mai	Thành viên	Miễn nhiệm ngày 28/01/2022
Bà Phạm Thị Bích Hạnh	Thành viên	Miễn nhiệm ngày 28/01/2022
Bà Phạm Minh Hiền	Thành viên	Miễn nhiệm ngày 28/01/2022
Bà Thành Thị Ngọc	Thành viên	Miễn nhiệm ngày 28/01/2022

CÔNG TY CỔ PHẦN TẬP ĐOÀN DƯỢC PHẨM ATESCO

Địa chỉ: Thôn Phù Long Ba, Xã Long Xuyên, Huyện Phúc Thọ, Thành phố Hà Nội, Việt Nam

Các thành viên Ban Kiểm soát công ty trong kỳ và tại ngày lập báo cáo này bao gồm:

Bà Phạm Thị Thanh Mai	Trưởng ban	Bổ nhiệm ngày 28/01/2022
Bà Nguyễn Thị Hoài Thu	Trưởng ban	Miễn nhiệm ngày 28/01/2022
Ông Đỗ Văn Nam	Thành viên	Bổ nhiệm ngày 28/01/2022
Bà Nguyễn Thị Thiên Hoa	Thành viên	Bổ nhiệm ngày 28/01/2022
Bà Đinh Thị Thu Hương	Thành viên	Miễn nhiệm ngày 28/01/2022
Ông Trần Anh Quân	Thành viên	Miễn nhiệm ngày 28/01/2022

Các thành viên của Ban Tổng Giám đốc đã điều hành công ty trong kỳ và tại ngày lập báo cáo này bao gồm:

Ông Nguyễn Công Lãi	Tổng Giám đốc	Bổ nhiệm ngày 28/01/2022
Bà Nguyễn Thanh Vân	Giám đốc	Miễn nhiệm ngày 28/01/2022
Ông Trần Ngọc Thái	Phó Tổng Giám đốc	Bổ nhiệm ngày 28/01/2022 Miễn nhiệm ngày 26/05/2022
Ông Phạm Anh Tuấn	Phó Tổng Giám đốc	Bổ nhiệm ngày 23/02/2022
Bà Nguyễn Thị Thanh Mai	Phó Tổng Giám đốc	Miễn nhiệm ngày 28/01/2022

Người đại diện trước pháp luật của Công ty:

Người đại diện theo pháp luật của Công ty vào ngày lập báo cáo này là Ông Nguyễn Công Lãi.

CÁC SỰ KIỆN SAU NGÀY KHOÁ SỔ KẾ TOÁN LẬP BÁO CÁO TÀI CHÍNH GIỮA NIÊN ĐỘ

Công ty không có sự kiện trọng yếu nào xảy ra sau ngày lập Báo cáo tài chính giữa niên độ đòi hỏi được điều chỉnh hay công bố trên Báo cáo tài chính giữa niên độ của Công ty cho kỳ kế toán từ ngày 01/01/2022 đến ngày 30/06/2022.

KIỂM TOÁN VIÊN

Báo cáo tài chính giữa niên độ của Công ty Cổ phần Tập đoàn Dược phẩm ATESCO đã được soát xét bởi Công ty TNHH Kiểm toán TTP. Đơn vị đủ điều kiện kiểm toán cho các công ty đại chúng, công ty đại chúng có lợi ích công chúng khác theo quy định của Bộ tài chính và Ủy ban Chứng khoán Nhà nước.

CÔNG BỐ TRÁCH NHIỆM CỦA BAN TỔNG GIÁM ĐỐC ĐỐI VỚI BÁO CÁO TÀI CHÍNH GIỮA NIÊN ĐỘ

Ban Tổng Giám đốc Công ty chịu trách nhiệm về việc lập Báo cáo tài chính giữa niên độ phản ánh trung thực, hợp lý tình hình tài chính, kết quả hoạt động kinh doanh và tình hình lưu chuyển tiền tệ của Công ty cho kỳ kế toán từ ngày 01/01/2022 đến ngày 30/06/2022. Trong quá trình lập Báo cáo tài chính giữa niên độ, Ban Tổng Giám đốc Công ty khẳng định những vấn đề sau đây:

- Lựa chọn các chính sách kế toán thích hợp và áp dụng các chính sách này một cách nhất quán;
- Đưa ra các đánh giá và dự đoán hợp lý và thận trọng;

CÔNG TY CỔ PHẦN TẬP ĐOÀN DƯỢC PHẨM ATESCO

Địa chỉ: Thôn Phù Long Ba, Xã Long Xuyên, Huyện Phúc Thọ, Thành phố Hà Nội, Việt Nam

- Lập và trình bày các Báo cáo tài chính giữa niên độ trên cơ sở tuân thủ các chuẩn mực kế toán, chế độ kế toán và các quy định có liên quan hiện hành;
- Lập các Báo cáo tài chính giữa niên độ dựa trên cơ sở hoạt động kinh doanh liên tục. Công ty tiếp tục hoạt động và thực hiện kế hoạch sản xuất kinh doanh của mình trong năm tài chính tiếp theo;
- Các sổ kế toán được lưu giữ để phản ánh tình hình tài chính của Công ty, với mức độ trung thực, hợp lý tại bất cứ thời điểm nào và đảm bảo rằng Báo cáo tài chính giữa niên độ tuân thủ các quy định hiện hành của Nhà nước. Đồng thời có trách nhiệm trong việc bảo đảm an toàn tài sản của Công ty và thực hiện các biện pháp thích hợp để ngăn chặn, phát hiện các hành vi gian lận và các vi phạm khác;
- Kể từ ngày kết thúc kỳ hoạt động đến ngày lập Báo cáo tài chính giữa niên độ, chúng tôi khẳng định rằng không phát sinh bất kỳ một sự kiện nào có thể ảnh hưởng đáng kể đến các thông tin đã được trình bày trong Báo cáo tài chính giữa niên độ và ảnh hưởng tới hoạt động của Công ty cho kỳ kế toán tiếp theo.

Ban Tổng Giám đốc Công ty cam kết rằng Báo cáo tài chính giữa niên độ đã phản ánh trung thực và hợp lý tình hình tài chính của Công ty tại ngày 30 tháng 06 năm 2022, kết quả hoạt động kinh doanh và tình hình lưu chuyển tiền tệ cho kỳ kế toán từ ngày 01/01/2022 đến ngày 30/06/2022, phù hợp với chuẩn mực, chế độ kế toán Việt Nam và tuân thủ các quy định hiện hành có liên quan.

Cam kết khác

Ban Tổng Giám đốc cam kết rằng Công ty tuân thủ Nghị định 155/2020/NĐ-CP ngày 31/12/2020 hướng dẫn về quản trị Công ty áp dụng đối với Công ty đại chúng và Công ty không vi phạm nghĩa vụ Công bố thông tin theo quy định tại Thông tư số 96/2020/TT-BTC, ngày 16/11/2020 của Bộ Tài Chính hướng dẫn về việc công bố thông tin trên Thị trường chứng khoán.

Hà Nội, ngày 08 tháng 08 năm 2022
TM. Ban Tổng Giám đốc
CỔ ĐÔNG GIẢM ĐỐC
TẬP ĐOÀN
DƯỢC PHẨM
ATESCO
H. PHÚC THỌ - T.P HÀ NỘI

Nguyễn Công Lãi



CÔNG TY TNHH KIỂM TOÁN TTP
TTP AUDITTING LIMITED COMPANY

Số : 462/BCKT/TC

BÁO CÁO SOÁT XÉT
THÔNG TIN TÀI CHÍNH GIỮA NIÊN ĐỘ

Về Báo cáo tài chính giữa niên độ
cho kỳ kế toán từ ngày 01/01/2022 đến ngày 30/06/2022
của Công ty Cổ phần Tập đoàn Dược phẩm ATESCO

Kính gửi:

Quý cổ đông
Hội đồng Quản trị
Ban Tổng Giám đốc
Công ty Cổ phần Tập đoàn Dược phẩm ATESCO

Chúng tôi Công ty TNHH Kiểm toán TTP, đã thực hiện công tác soát xét Báo cáo tài chính giữa niên độ của Công ty Cổ phần tập đoàn dược phẩm Atesco được lập ngày 08 tháng 08 năm 2022 gồm: Bảng cân đối kế toán giữa niên độ tại ngày 30 tháng 06 năm 2022, Báo cáo kết quả hoạt động kinh doanh giữa niên độ, Báo cáo lưu chuyển tiền tệ giữa niên độ và Bản thuyết minh Báo cáo tài chính giữa niên độ cho kỳ kế toán từ ngày 01/01/2022 đến ngày 30/06/2022 được trình bày từ trang 07 đến trang 30 kèm theo.

Trách nhiệm của Ban Tổng Giám đốc

Ban Tổng Giám đốc Công ty Cổ phần Tập đoàn Dược phẩm ATESCO chịu trách nhiệm lập và trình bày trung thực và hợp lý báo cáo tài chính giữa niên độ theo chuẩn mực kế toán, chế độ kế toán (doanh nghiệp) Việt Nam và các quy định pháp lý có liên quan đến việc lập và trình bày báo cáo tài chính giữa niên độ và chịu trách nhiệm về kiểm soát nội bộ mà Ban Tổng Giám đốc xác định là cần thiết để đảm bảo việc lập và trình bày báo cáo tài chính giữa niên độ không có sai sót trọng yếu do gian lận hoặc nhầm lẫn.

Trách nhiệm của Kiểm toán viên

Trách nhiệm của chúng tôi là đưa ra kết luận về Báo cáo tài chính giữa niên độ dựa trên kết quả soát xét của chúng tôi. Chúng tôi đã thực hiện công việc soát xét theo Chuẩn mực Việt Nam về hợp đồng dịch vụ soát xét số 2410 – Soát xét thông tin tài chính giữa niên độ do kiểm toán viên độc lập của đơn vị thực hiện.

Công việc soát xét thông tin tài chính giữa niên độ bao gồm việc thực hiện các cuộc phỏng vấn, chủ yếu là phỏng vấn những người chịu trách nhiệm về các vấn đề tài chính kế toán, và thực hiện thủ tục phân tích và các

thủ tục soát xét khác. Một cuộc soát xét về cơ bản có phạm vi hẹp hơn một cuộc kiểm toán được thực hiện theo các chuẩn mực kiểm toán Việt Nam và do vậy không cho phép chúng tôi đạt được sự đảm bảo rằng chúng tôi sẽ nhận biết được tất cả các vấn đề trọng yếu có thể được phát hiện trong một cuộc kiểm toán. Theo đó, chúng tôi không đưa ra ý kiến kiểm toán.

Kết luận của Kiểm toán viên

Căn cứ trên kết quả soát xét của chúng tôi, chúng tôi không thấy có vấn đề gì khiến chúng tôi cho rằng báo cáo tài chính giữa niên độ đính kèm không phản ánh trung thực và hợp lý, trên khía cạnh trọng yếu, tình hình tài chính của đơn vị tại ngày 30/06/2022 và kết quả hoạt động kinh doanh và lưu chuyển tiền tệ của đơn vị cho kỳ kế toán 06 tháng kết thúc cùng ngày, phù hợp với chuẩn mực kế toán, chế độ kế toán doanh nghiệp Việt Nam và các quy định pháp lý có liên quan đến việc lập và trình bày báo cáo tài chính giữa niên độ.

Vấn đề khác

Báo cáo tài chính của Công ty Cổ phần Tập đoàn Dược phẩm ATESCO cho năm tài chính kết thúc ngày 31/12/2021 đã được kiểm toán bởi Chi nhánh Công ty TNHH Kiểm toán - Tư vấn Đất Việt tại Hà Nội với dạng ý kiến chấp nhận toàn phần.

Hà Nội, ngày 08 tháng 08 năm 2022

CÔNG TY TNHH KIỂM TOÁN TTP

Phó Tổng Giám đốc



Trần Thị Hạnh

Giấy chứng nhận ĐKHN Kiểm toán

Số: 0726-2018-133-1

BẢNG CÂN ĐỐI KẾ TOÁN GIỮA NIÊN ĐỘ

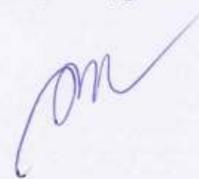
Tại ngày 30 tháng 06 năm 2022

TÀI SẢN	Mã số	Thuyết minh	Số cuối kỳ	Đơn vị tính: VND Số đầu năm
A - TÀI SẢN NGẮN HẠN	100		11.914.562.148	23.395.487.124
I. Tiền và các khoản tương đương tiền	110	3	1.428.267.848	3.210.644.255
1. Tiền	111		1.428.267.848	3.210.644.255
II. Đầu tư tài chính ngắn hạn	120		-	-
1. Đầu tư nắm giữ đến ngày đáo hạn	123		-	-
III. Các khoản phải thu ngắn hạn	130		5.208.130.657	14.939.107.200
1. Phải thu ngắn hạn của khách hàng	131	4	3.075.273.000	4.150.032.200
2. Trả trước cho người bán ngắn hạn	132	5	2.806.972.300	2.741.972.300
3. Phải thu về cho vay ngắn hạn	135	6	-	8.580.000.000
4. Phải thu ngắn hạn khác	136	7	2.011.857.657	2.150.075.000
5. Dự phòng phải thu ngắn hạn khó đòi (*)	137	8	(2.685.972.300)	(2.682.972.300)
IV. Hàng tồn kho	140	9	12.154.852	10.569.637
1. Hàng tồn kho	141		12.154.852	10.569.637
2. Dự phòng giảm giá hàng tồn kho (*)	149		-	-
V. Tài sản ngắn hạn khác	150		5.266.008.791	5.235.166.032
1. Chi phí trả trước ngắn hạn	151	11.a	-	1.111.104
2. Thuế GTGT được khấu trừ	152		5.266.008.791	5.234.054.928
B - TÀI SẢN DÀI HẠN	200		35.713.459.297	35.720.826.894
I. Các khoản phải thu dài hạn	210		30.000.000.000	30.000.000.000
1. Phải thu dài hạn khác	216	7.b	30.500.000.000	30.500.000.000
2. Dự phòng phải thu dài hạn khó đòi (*)	219		(500.000.000)	(500.000.000)
II. Tài sản cố định	220		7.439.712	12.399.510
1. Tài sản cố định hữu hình	221	10	7.439.712	12.399.510
- Nguyên giá	222		101.348.000	101.348.000
- Giá trị hao mòn lũy kế (*)	223		(93.908.288)	(88.948.490)
III. Bất động sản đầu tư	230		-	-
IV. Tài sản dở dang dài hạn	240		-	-
V. Đầu tư tài chính dài hạn	250	12	5.700.000.000	5.700.000.000
1. Đầu tư góp vốn vào đơn vị khác	253		5.700.000.000	5.700.000.000
VI. Tài sản dài hạn khác	260		6.019.585	8.427.384
1. Chi phí trả trước dài hạn	261	11.b	6.019.585	8.427.384
TỔNG CỘNG TÀI SẢN	270		47.628.021.445	59.116.314.018

BẢNG CÂN ĐỐI KẾ TOÁN GIỮA NIÊN ĐỘ
Tại ngày 30 tháng 06 năm 2022
(Tiếp theo)


TÀI SẢN	Mã số	Thuyết minh	Số cuối kỳ	Đơn vị tính: VND Số đầu năm
C - NỢ PHẢI TRẢ	300		4.630.499.813	16.701.568.045
I. Nợ ngắn hạn	310		4.630.499.813	16.701.568.045
1. Phải trả người bán ngắn hạn	311	14	3.552.753.747	9.900.477.235
2. Thuế và các khoản phải nộp Nhà nước	313	15	548.839.975	3.520.490.964
3. Phải trả người lao động	314		487.997.000	623.057.500
4. Chi phí phải trả ngắn hạn	315		40.909.091	81.818.182
5. Phải trả ngắn hạn khác	319	16	-	777.801.265
6. Vay và nợ thuê tài chính ngắn hạn	320	13	-	1.797.922.899
II. Nợ dài hạn	330		-	-
D - VỐN CHỦ SỞ HỮU	400		42.997.521.632	42.414.745.973
I. Vốn chủ sở hữu	410	17	42.997.521.632	42.414.745.973
1. Vốn góp của chủ sở hữu	411		35.000.000.000	35.000.000.000
- Cổ phiếu phổ thông có quyền biểu quyết	411a		35.000.000.000	35.000.000.000
- Cổ phiếu ưu đãi	411b		-	-
2. Lợi nhuận sau thuế chưa phân phối	421		7.997.521.632	7.414.745.973
- LNST chưa phân phối lũy kế đến cuối kỳ trước	421a		5.182.871.796	5.182.871.796
- LNST chưa phân phối kỳ này	421b		2.814.649.836	2.231.874.177
II. Nguồn kinh phí và quỹ khác	430		-	-
1. Nguồn kinh phí	431		-	-
2. Nguồn kinh phí đã hình thành TSCĐ	432		-	-
TỔNG CỘNG NGUỒN VỐN	440		47.628.021.445	59.116.314.018

Người lập biểu



Nguyễn Thị Hà

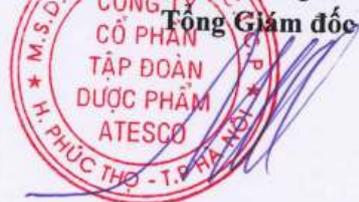
Kế toán trưởng



Nguyễn Thị Hà

Hà Nội, ngày 08 tháng 08 năm 2022

Tổng Giám đốc



Nguyễn Công Lãi

BÁO CÁO KẾT QUẢ HOẠT ĐỘNG KINH DOANH GIỮA NIÊN ĐỘ
6 tháng đầu năm 2022

CHỈ TIÊU	Mã số	Thuyết minh	Đơn vị tính: VND	
			Kỳ này	Kỳ trước
1. Doanh thu bán hàng và cung cấp dịch vụ	01	18	18.913.003.250	17.276.782.006
3. Doanh thu thuần bán hàng và cung cấp dịch vụ (10 = 01 - 02)	10		18.913.003.250	17.276.782.006
4. Giá vốn hàng bán	11	19	15.854.370.831	15.530.145.271
5. Lợi nhuận gộp về bán hàng và cung cấp dịch vụ (20 = 10 - 11)	20		3.058.632.419	1.746.636.735
6. Doanh thu hoạt động tài chính	21	20	448.785.864	16.795.895
7. Chi phí tài chính	22	21	63.435.272	7.832.233
- Trong đó: Chi phí lãi vay	23		63.435.272	7.832.233
8. Chi phí bán hàng	24		-	-
9. Chi phí quản lý doanh nghiệp	25	23	927.814.913	948.114.880
10. Lợi nhuận thuần từ hoạt động kinh doanh {30 = 20 + (21 - 22) - (24 + 25)}	30		2.516.168.098	807.485.517
11. Thu nhập khác	31		-	-
12. Chi phí khác	32	22	1.075.074.500	662.990.175
13. Lợi nhuận khác (40 = 31 - 32)	40		(1.075.074.500)	(662.990.175)
14. Tổng lợi nhuận kế toán trước thuế (50 = 30 + 40)	50		1.441.093.598	144.495.342
15. Chi phí thuế TNDN hiện hành	51	25	858.317.939	47.496.967
16. Chi phí thuế TNDN hoãn lại	52		-	-
17. Lợi nhuận sau thuế TNDN (60 = 50 - 51 - 52)	60		582.775.659	96.998.375
18. Lãi cơ bản trên cổ phiếu	70	24	167	28
19. Lãi suy giảm trên cổ phiếu	71			

Người lập biểu

Nguyễn Thị Hà

Kế toán trưởng

Nguyễn Thị Hà

Hà Nội, ngày 08 tháng 08 năm 2022



Tổng Giám đốc

Nguyễn Công Lãi

BÁO CÁO LƯU CHUYỂN TIỀN TỆ GIỮA NIÊN ĐỘ

Phương pháp trực tiếp
6 tháng đầu năm 2022

Đơn vị tính: VND

CHỈ TIÊU	Mã số	Kỳ này	Kỳ trước
I. Lưu chuyển tiền từ hoạt động kinh doanh			
1. Tiền thu từ bán hàng, cung cấp dịch vụ và doanh thu khác	1	19.976.652.450	16.637.141.768
2. Tiền chi trả cho người cung cấp hàng hóa và dịch vụ	2	(20.279.449.901)	(9.536.797.887)
3. Tiền chi trả cho người lao động	3	(3.491.147.500)	(2.925.890.308)
4. Tiền lãi vay đã trả	4	(63.435.272)	(7.832.233)
5. Thuế thu nhập doanh nghiệp đã nộp	5	(984.306.275)	(37.611.736)
6. Tiền thu khác từ hoạt động kinh doanh	6	350.000.000	850.808.219
7. Tiền chi khác cho hoạt động kinh doanh	7	(4.312.128.217)	(540.000.000)
Lưu chuyển tiền thuần từ hoạt động kinh doanh	20	(8.803.814.715)	4.439.817.823
II. Lưu chuyển tiền từ hoạt động đầu tư			
1. Tiền chi cho vay, mua các công cụ nợ của đơn vị khác	23	(1.400.000.000)	(10.670.000.000)
2. Tiền thu hồi cho vay, bán lại các công cụ nợ của đơn vị khác	24	9.980.000.000	5.460.000.000
3. Tiền thu lãi cho vay, cổ tức và lợi nhuận được chia	27	239.361.205	205.836.991
Lưu chuyển tiền thuần từ hoạt động đầu tư	30	8.819.361.205	(5.004.163.009)
III. Lưu chuyển tiền từ hoạt động tài chính			
1. Tiền thu từ đi vay	33	500.000.000	370.000.000
2. Tiền trả nợ gốc vay	34	(2.297.922.897)	(195.000.000)
3. Tiền trả nợ gốc thuê tài chính	35		
4. Cổ tức, lợi nhuận đã trả cho chủ sở hữu	36		
Lưu chuyển tiền thuần từ hoạt động tài chính	40	(1.797.922.897)	175.000.000
Lưu chuyển tiền thuần trong kỳ (50=20+30+40)	50	(1.782.376.407)	(389.345.186)
Tiền và tương đương tiền đầu kỳ	60	3.210.644.255	2.749.593.958
Ảnh hưởng của thay đổi tỷ giá hối đoái quy đổi ngoại tệ	61		
Tiền và tương đương tiền cuối kỳ (70=50+60+61)	70	1.428.267.848	2.360.248.772

Người lập biểu

Nguyễn Thị Hà

Kế toán trưởng

Nguyễn Thị Hà

Hà Nội, ngày 08 tháng 08 năm 2022

Tổng Giám đốc



Nguyễn Công Lãi

THUYẾT MINH BÁO CÁO TÀI CHÍNH GIỮA NIÊN ĐỘ

Cho kỳ kế toán từ ngày 01/01/2022 đến ngày 30/06/2022

(Các Thuyết minh này là bộ phận hợp thành và phải được đọc cùng

Báo cáo tài chính giữa niên độ)

1. ĐẶC ĐIỂM HOẠT ĐỘNG CỦA DOANH NGHIỆP

Hình thức sở hữu vốn:

Công ty Cổ phần Tập đoàn Dược phẩm ATESCO (được chuyển đổi từ Công ty TNHH Thương mại và Dịch vụ giải trí Mùa Thu) được thành lập và hoạt động theo Giấy chứng nhận đăng ký doanh nghiệp số 0100830798 do Sở kế hoạch và Đầu tư Thành phố Hà Nội cấp ngày 01/12/1998. Công ty được chuyển đổi thành Công ty Cổ phần Tập đoàn Dược phẩm ATESCO và hoạt động theo Giấy chứng nhận đăng ký doanh nghiệp thay đổi lần thứ 18, ngày 29/06/2022 và cũng là bản điều chỉnh gần đây nhất.

Trụ sở chính của Công ty tại: Thôn Phù Long Ba, Xã Long Xuyên, Huyện Phúc Thọ, Thành phố Hà Nội, Việt Nam.

Vốn điều lệ của Công ty: 35.000.000.000 đồng. (Bằng chữ : Ba mươi lăm tỷ đồng); tương đương 3.500.000 cổ phần, mệnh giá mỗi cổ phần là 10.000 đồng.

Số cán bộ công nhân viên: 57 người

Lĩnh vực kinh doanh:

Các hoạt động chính của Công ty là thương mại, dịch vụ.

Ngành nghề kinh doanh:

Hoạt động chính của công ty là:

- Cung cấp dịch vụ ăn uống theo hợp đồng không thường xuyên với khách hàng (phục vụ tiệc, hội họp, đám cưới...);
- Dịch vụ ăn uống khác. Chi tiết: Cung cấp dịch vụ ăn uống theo hợp đồng với khách hàng, trong khoảng thời gian cụ thể; Hoạt động nhượng quyền kinh doanh ăn uống; Cung cấp suất ăn theo hợp đồng, ví dụ cung cấp suất ăn cho các hãng hàng không, xí nghiệp vận tải hành khách đường sắt...; Hoạt động nhượng quyền cung cấp đồ ăn uống tại các cuộc thi đấu thể thao và các sự kiện tương tự; Hoạt động của các căng tin và hàng ăn tự phục vụ (ví dụ căng tin cơ quan, nhà máy, bệnh viện, trường học) trên cơ sở nhượng quyền.;
- Dịch vụ phục vụ đồ uống;
- Nhà hàng và các dịch vụ ăn uống phục vụ lưu động. Chi tiết: Nhà hàng, quán ăn, hàng ăn uống; Dịch vụ ăn uống phục vụ lưu động khác (không bao gồm kinh doanh vũ trường, quán bar, phòng hát karaoke);
- Dịch vụ lưu trú ngắn ngày (không bao gồm kinh doanh vũ trường, quán bar, phòng hát karaoke);
- Bán buôn đồ uống Chi tiết: Bán buôn đồ uống có cồn;

2. CHẾ ĐỘ VÀ CHÍNH SÁCH KẾ TOÁN ÁP DỤNG TẠI CÔNG TY

2.1. Mục đích lập Báo cáo tài chính

Công ty lập Báo cáo tài chính này nhằm đáp ứng các yêu cầu về công bố thông tin theo quy định tại Nghị định số 155/2020/NĐ-CP ngày 31/12/2020 hướng dẫn về việc công bố thông tin trên thị trường chứng khoán. Theo đó, Công ty cũng đã lập Báo cáo Tài chính của Công ty cho kỳ kế toán kết thúc ngày 30 tháng 06 năm 2022.

2.2. Kỳ kế toán, đơn vị tiền tệ sử dụng trong kế toán

Kỳ kế toán năm của Công ty theo năm dương lịch bắt đầu từ ngày 01/01 và kết thúc vào ngày 31/12 hàng năm. Đơn vị tiền tệ sử dụng trong ghi chép kế toán là Đồng Việt Nam (VND)

2.3. Chuẩn mực và Chế độ kế toán áp dụng

Chế độ kế toán áp dụng

Công ty áp dụng Chế độ Kế toán doanh nghiệp ban hành theo Thông tư số 200/2014/TT-BTC ngày 22/12/2014 của Bộ Tài chính và Thông tư số 53/2016/TT-BTC ngày 21/03/2016 của Bộ Tài chính về việc sửa đổi, bổ sung một số điều của Thông tư số 200/2014/TT-BTC.

Tuyên bố về việc tuân thủ Chuẩn mực kế toán và Chế độ kế toán

Công ty đã áp dụng các Chuẩn mực kế toán Việt Nam và các văn bản hướng dẫn Chuẩn mực do Nhà nước đã ban hành. Các Báo cáo tài chính được lập và trình bày theo đúng mọi quy định của từng chuẩn mực, thông tư hướng dẫn thực hiện Chuẩn mực kế toán và Chế độ kế toán doanh nghiệp hiện hành đang áp dụng.

2.4. Công cụ tài chính

Ghi nhận ban đầu

Tài sản tài chính

Tài sản tài chính của Công ty bao gồm tiền và các khoản tương đương tiền, các khoản phải thu khách hàng và phải thu khác, các khoản cho vay, các khoản đầu tư ngắn hạn và dài hạn. Tại thời điểm ghi nhận ban đầu, tài sản tài chính được xác định theo giá mua/chi phí phát hành cộng các chi phí phát sinh khác liên quan trực tiếp đến việc mua, phát hành tài sản tài chính đó.

Nợ phải trả tài chính

Nợ phải trả tài chính của Công ty bao gồm các khoản vay, các khoản phải trả người bán và phải trả khác, chi phí phải trả. Tại thời điểm ghi nhận lần đầu, các khoản nợ phải trả tài chính được xác định theo giá phát hành cộng các chi phí phát sinh liên quan trực tiếp đến việc phát hành nợ phải trả tài chính đó.

Giá trị sau ghi nhận ban đầu

Hiện tại chưa có các quy định về đánh giá lại công cụ tài chính sau ghi nhận ban đầu.

2.5. Tiền và các khoản tương đương tiền

Tiền bao gồm tiền mặt tại quỹ, tiền gửi ngân hàng không kỳ hạn, vàng tiền tệ sử dụng với các chức năng cất trữ giá trị không bao gồm các loại vàng được phân loại là hàng tồn kho sử dụng với mục đích là nguyên vật liệu để sản xuất sản phẩm hoặc hàng hóa để bán.

Các khoản tương đương tiền là các khoản đầu tư ngắn hạn có thời gian đáo hạn không quá 03 tháng, có tính thanh khoản cao, có khả năng chuyển đổi dễ dàng thành các lượng tiền xác định và không có nhiều rủi ro trong chuyển đổi thành tiền.

2.6. Các khoản đầu tư tài chính

Các khoản đầu tư nắm giữ đến ngày đáo hạn bao gồm: Các khoản tiền gửi ngân hàng có kỳ hạn (bao gồm cả các loại tín phiếu, kỳ phiếu), trái phiếu, cổ phiếu ưu đãi bên phát hành bắt buộc phải mua lại tại thời điểm nhất định trong tương lai, các khoản cho vay,... được nắm giữ đến ngày đáo hạn với mục đích thu lãi hàng kỳ và các khoản đầu tư nắm giữ đến ngày đáo hạn khác.

Các khoản đầu tư vào các công ty con, công ty liên doanh liên kết được ghi nhận ban đầu trên sổ kế toán theo giá gốc. Sau ghi nhận ban đầu, giá trị của các khoản đầu tư này được xác định theo giá gốc trừ đi dự phòng giảm giá khoản đầu tư.

Cổ tức nhận bằng cổ phiếu chỉ thực hiện ghi nhận số lượng cổ phiếu được nhận, không ghi nhận tăng giá trị khoản đầu tư và doanh thu hoạt động tài chính.

Giá trị của cổ phiếu hoán đổi được xác định theo giá trị hợp lý tại ngày trao đổi. Giá trị hợp lý đối với cổ phiếu của công ty niêm yết là giá đóng cửa niêm yết trên thị trường chứng khoán, đối với cổ phiếu chưa niêm yết giao dịch trên sàn UPCOM là giá giao dịch đóng cửa trên sàn UPCOM, đối với cổ phiếu chưa niêm yết khác là giá thỏa thuận theo hợp đồng hoặc giá trị sổ sách tại thời điểm trao đổi.

Dự phòng giảm giá các khoản đầu tư được lập vào thời điểm cuối năm cụ thể như sau:

- Đối với các khoản đầu tư chứng khoán kinh doanh: căn cứ trích lập dự phòng là số chênh lệch giữa giá gốc của các khoản đầu tư được hạch toán trên sổ kế toán lớn hơn giá trị thị trường của chúng tại thời điểm lập dự phòng.
- Đối với các khoản đầu tư vào công ty con, công ty liên doanh liên kết: Dự phòng giảm giá đầu tư được lập khi đơn vị nhận đầu tư phát sinh lỗ, căn cứ vào Báo cáo tài chính của công ty con, công ty liên doanh, liên kết tại thời điểm trích lập dự phòng.
- Đối với khoản đầu tư nắm giữ lâu dài (không phân loại là chứng khoán kinh doanh) và không có ảnh hưởng đáng kể đối với bên được đầu tư: nếu khoản đầu tư vào cổ phiếu niêm yết hoặc giá trị hợp lý của khoản đầu tư được xác định tin cậy thì việc lập dự phòng dựa trên giá trị thị trường của cổ phiếu; nếu khoản đầu tư không xác định được giá trị hợp lý tại thời điểm báo cáo thì việc lập dự phòng căn cứ vào Báo cáo tài chính tại thời điểm trích lập dự phòng của bên được đầu tư.
- Đối với các khoản đầu tư nắm giữ đến ngày đáo hạn: căn cứ khả năng thu hồi để lập dự phòng phải thu khó đòi theo quy định của pháp luật.

Thặng dư vốn cổ phần phản ánh chênh lệch giữa mệnh giá, chi phí trực tiếp liên quan đến việc phát hành cổ phiếu và giá phát hành cổ phiếu (kể cả các trường hợp tái phát hành cổ phiếu quỹ) và có thể là thặng dư dương (nếu giá phát hành cao hơn mệnh giá và chi phí trực tiếp liên quan đến việc phát hành cổ phiếu) hoặc thặng dư âm (nếu giá phát hành thấp hơn mệnh giá và chi phí trực tiếp liên quan đến việc phát hành cổ phiếu).

Lợi nhuận sau thuế chưa phân phối phản ánh kết quả kinh doanh (lãi, lỗ) sau thuế thu nhập doanh nghiệp và tình hình phân chia lợi nhuận hoặc xử lý lỗ của Công ty. Trường hợp trả cổ tức, lợi nhuận cho chủ sở hữu quá mức số lợi nhuận sau thuế chưa phân phối được ghi nhận như trường hợp giảm vốn góp. Lợi nhuận sau thuế chưa phân phối có thể được chia cho các nhà đầu tư dựa trên tỷ lệ góp vốn sau khi được Đại hội cổ đông/Hội đồng quản trị phê duyệt và sau khi đã trích lập các quỹ theo Điều lệ Công ty và các quy định của pháp luật Việt Nam.

Cổ tức phải trả cho các cổ đông được ghi nhận là khoản phải trả trên Bảng Cân đối kế toán của Công ty sau khi có thông báo chia cổ tức của Hội đồng Quản trị Công ty và thông báo ngày chốt quyền nhận cổ tức của Trung tâm Lưu ký chứng khoán Việt Nam.

2.13. Doanh thu

Doanh thu bán hàng

Doanh thu bán hàng được ghi nhận khi đồng thời thỏa mãn các điều kiện sau:

- Phần lớn rủi ro và lợi ích gắn liền với quyền sở hữu sản phẩm hoặc hàng hóa đã được chuyển giao cho người mua;
- Công ty không còn nắm giữ quyền quản lý hàng hóa như người sở hữu hàng hóa hoặc quyền kiểm soát hàng hóa;
- Doanh thu được xác định tương đối chắc chắn;
- Công ty đã thu được hoặc sẽ thu được lợi ích kinh tế từ giao dịch bán hàng;
- Xác định được chi phí liên quan đến giao dịch bán hàng.

Doanh thu cung cấp dịch vụ

Doanh thu cung cấp dịch vụ được ghi nhận khi đồng thời thỏa mãn các điều kiện sau:

- Doanh thu được xác định tương đối chắc chắn;
- Có khả năng thu được lợi ích kinh tế từ giao dịch cung cấp dịch vụ đó;
- Xác định được phần công việc đã hoàn thành vào ngày lập Bảng cân đối kế toán;
- Xác định được chi phí phát sinh cho giao dịch và chi phí để hoàn thành giao dịch cung cấp dịch vụ đó.

Phần công việc cung cấp dịch vụ đã hoàn thành được xác định theo phương pháp đánh giá công việc hoàn thành.

Doanh thu hoạt động tài chính

Doanh thu phát sinh từ tiền lãi, tiền bản quyền, cổ tức, lợi nhuận được chia và các khoản doanh thu hoạt động tài chính khác được ghi nhận khi thỏa mãn đồng thời hai (2) điều kiện sau:

- Có khả năng thu được lợi ích kinh tế từ giao dịch đó;
- Doanh thu được xác định tương đối chắc chắn.

2.14. Giá vốn hàng bán

Giá vốn hàng bán trong năm được ghi nhận phù hợp với doanh thu phát sinh trong năm và đảm bảo tuân thủ nguyên tắc thận trọng. Các trường hợp hao hụt vật tư hàng hóa vượt định mức, chi phí vượt định mức bình thường, hàng tồn kho bị mất mát sau khi đã trừ đi phần trách nhiệm của tập thể, cá nhân có liên quan,... được ghi nhận đầy đủ, kịp thời vào giá vốn hàng bán trong năm.

2.15. Chi phí tài chính

Các khoản chi phí được ghi nhận vào chi phí tài chính gồm:

- Chi phí hoặc các khoản lỗ liên quan đến các hoạt động đầu tư tài chính;
- Chi phí đi vay vốn;
- Các khoản lỗ do thanh lý, chuyển nhượng chứng khoán ngắn hạn, chi phí giao dịch bán chứng khoán;
- Dự phòng giảm giá chứng khoán kinh doanh, dự phòng tổn thất đầu tư vào đơn vị khác, khoản lỗ phát sinh khi bán ngoại tệ, lỗ tỷ giá hối đoái...

Các khoản trên được ghi nhận theo tổng số phát sinh trong năm, không bù trừ với doanh thu hoạt động tài chính.

2.16. Thuế thu nhập doanh nghiệp

a. Tài sản thuế thu nhập hoãn lại và Thuế thu nhập hoãn lại phải trả

Tài sản thuế thu nhập hoãn lại được xác định dựa trên tổng chênh lệch tạm thời được khấu trừ và giá trị được khấu trừ chuyển sang kỳ sau của các khoản lỗ tính thuế và ưu đãi thuế chưa sử dụng. Thuế thu nhập hoãn lại phải trả được xác định dựa trên các khoản chênh lệch tạm thời chịu thuế.

Tài sản thuế TNDN hoãn lại và Thuế thu nhập hoãn lại phải trả được xác định theo thuế suất thuế TNDN hiện hành, dựa trên các mức thuế suất và luật thuế có hiệu lực vào ngày kết thúc kỳ kế toán.

b. Chi phí thuế TNDN hiện hành và Chi phí thuế TNDN hoãn lại

Chi phí thuế TNDN hiện hành được xác định trên cơ sở thu nhập chịu thuế trong năm và thuế suất thuế TNDN trong năm tài chính hiện hành.

Chi phí thuế TNDN hoãn lại được xác định trên cơ sở số chênh lệch tạm thời được khấu trừ, số chênh lệch tạm thời chịu thuế và thuế suất thuế TNDN.

Không bù trừ chi phí thuế TNDN hiện hành với chi phí thuế TNDN hoãn lại.

2.17. Các bên liên quan

Các bên được coi là liên quan nếu bên đó có khả năng kiểm soát hoặc có ảnh hưởng đáng kể đối với bên kia trong việc ra quyết định về các chính sách tài chính và hoạt động. Các bên liên quan của Công ty bao gồm:

- Các doanh nghiệp trực tiếp hay gián tiếp qua một hoặc nhiều trung gian có quyền kiểm soát Công ty hoặc chịu sự kiểm soát của Công ty, hoặc cùng chung sự kiểm soát với Công ty, bao gồm cả công ty mẹ, công ty con và công ty liên kết;

- Các cá nhân trực tiếp hoặc gián tiếp nắm quyền biểu quyết của Công ty mà có ảnh hưởng đáng kể đối với Công ty, những nhân sự quản lý chủ chốt của Công ty, những thành viên mật thiết trong gia đình của các cá nhân này;
- Các doanh nghiệp do các cá nhân nêu trên nắm trực tiếp hoặc gián tiếp phần quan trọng quyền biểu quyết hoặc có ảnh hưởng đáng kể tới các doanh nghiệp này.

Trong việc xem xét từng mối quan hệ của các bên liên quan để phục vụ cho việc lập và trình bày Báo cáo tài chính, Công ty chú ý tới bản chất của mối quan hệ hơn là hình thức pháp lý của các quan hệ đó.

**CÔNG TY CỔ PHẦN TẬP ĐOÀN DƯỢC PHẨM
ATESCO**

Thôn Phù Long Ba, Xã Long Xuyên, H. Phúc Thọ,
TP. Hà Nội, Việt Nam

Thuyết minh báo cáo tài chính giữa niên độ

Cho kỳ kế toán từ ngày 01/01/2022 đến ngày
30/06/2022

3. Tiền và các khoản tương đương tiền	Số cuối kỳ	Số đầu năm
	VND	VND
Tiền mặt tại quỹ	1.327.272.600	3.204.242.086
Tiền gửi ngân hàng không kỳ hạn	100.995.248	6.402.169
Cộng	1.428.267.848	3.210.644.255

4. Phải thu khách hàng	Số cuối kỳ	Số đầu năm
	VND	VND
a. Ngắn hạn		
Công ty TNHH Sumidenso Việt Nam	3.075.273.000	4.150.032.200
Cộng	3.075.273.000	4.150.032.200

5. Trả trước cho người bán	Số cuối kỳ	Số đầu năm
	VND	VND
a. Ngắn hạn		
Công ty CP thực phẩm thảo nguyên xanh	1.654.917.300	1.654.917.300
Công ty CP xuất nhập khẩu và kiến trúc Greendetech	951.055.000	951.055.000
Công ty TNHH tư vấn và xây dựng Quảng Châu	80.000.000	80.000.000
Khác	121.000.000	56.000.000
Cộng	2.806.972.300	2.741.972.300

6. Phải thu về cho vay	Số cuối kỳ	Số đầu năm
	VND	VND
a. Ngắn hạn		
Cho vay cá nhân (*)		8.580.000.000
Cộng	-	8.580.000.000

(*) Đây là khoản cho các cá nhân vay theo Hợp đồng cho vay ngắn hạn, lãi suất là 3%/năm. Hình thức đảm bảo tiền vay: Tín chấp

7. Phải thu khác	Đơn vị tính: VND			
	Số cuối kỳ		Số đầu năm	
	Giá trị	Dự phòng	Giá trị	Dự phòng
a. Ngắn hạn				
Bảo hiểm xã hội dư nợ	2.433.000		75.000	
Tạm ứng	-		350.000.000	
Phải thu khác	2.009.424.657		1.800.000.000	
Lãi hợp tác kinh doanh (*)	2.009.424.657		1.800.000.000	
Cộng	2.011.857.657	-	2.150.075.000	-

**CÔNG TY CỔ PHẦN TẬP ĐOÀN DƯỢC PHẨM
ATESCO**

Thôn Phù Long Ba, Xã Long Xuyên, H. Phúc Thọ,
TP. Hà Nội, Việt Nam

Thuyết minh báo cáo tài chính giữa niên độ

Cho kỳ kế toán từ ngày 01/01/2022 đến ngày
30/06/2022

7. Phải thu khác (tiếp)

Đơn vị tính: VND

	Số cuối kỳ		Số đầu năm	
	Giá trị	Dự phòng	Giá trị	Dự phòng
b. Dài hạn				
Công ty cổ phần AAI Việt Nam	500.000.000	500.000.000	500.000.000	500.000.000
Công ty cổ phần Phát triển Hệ thống Việt	30.000.000.000		30.000.000.000	
Cộng	30.500.000.000	500.000.000	30.500.000.000	500.000.000
c. Các bên liên quan				
Công ty cổ phần Phát triển Hệ thống Việt			32.009.424.657	31.800.000.000
			32.009.424.657	31.800.000.000

Khoản hợp tác kinh doanh giữa Công ty CP tập đoàn dược phẩm Atesco (Bên A) với Công ty CP phát triển Hệ thống Việt (Bên B) theo hợp đồng hợp tác kinh doanh số 01/2020/HTKD/ATS/HTV ký ngày 01/03/2020.

Chi tiết hợp đồng hợp tác kinh doanh như sau:

- Bên B đang thực hiện dự án lắp đặt, vận hành và bảo hành hệ thống bảng Led quảng cáo cho toàn bộ các trung tâm thương mại Vincom cùng với Công ty CP Quảng cáo và Truyền thông đa phương tiện Goldmoon Media. Bên A góp vốn vào bên B để cùng hưởng lợi nhuận từ dự án mà bên B hợp tác với Goldmoon Media.
- + Về góp vốn: Bên A góp 30.000.000.000 VND; Bên B góp 30.000.000.000 VND.
- + Tỷ lệ chia lợi nhuận: Bên A hưởng 50%; Bên B hưởng 50% lợi nhuận sau thuế từ dự án.
- + Thời hạn hợp tác: 5 năm kể từ ngày ký hợp đồng.
- + Rút vốn: Trong trường hợp vốn chưa được sử dụng hết, thì mỗi bên có quyền đề nghị bằng văn bản rút vốn gửi cho bên còn lại.
- Theo Nghị quyết Đại hội đồng cổ đông thường niên năm 2022 số 02/2022/NQ/ĐHĐCĐ-ATS ngày 24/06/2022 Thông qua việc chấm dứt Hợp đồng hợp tác kinh doanh này.

8. Nợ xấu

	Số cuối kỳ		Số đầu năm	
	Giá gốc	Giá trị có thể thu hồi	Giá gốc	Giá trị có thể thu hồi
Tổng giá trị các khoản phải thu, cho vay quá hạn thanh toán hoặc chưa quá hạn nhưng khó có khả năng thu hồi				
Công ty CP thực phẩm thảo nguyên xanh	1.654.917.300	-	1.654.917.300	3.000.000
Công ty CP xuất nhập khẩu và kiến trúc	951.055.000	-	951.055.000	-
Công ty TNHH tư vấn và xây dựng Quảng Châu	80.000.000	-	80.000.000	-
Công ty cổ phần AAI Việt Nam	500.000.000	-	500.000.000	-
Cộng	3.185.972.300	-	3.185.972.300	3.000.000

**CÔNG TY CỔ PHẦN TẬP ĐOÀN DƯỢC PHẨM
ATESCO**Thôn Phù Long Ba, Xã Long Xuyên, H. Phúc Thọ,
TP. Hà Nội, Việt Nam**Thuyết minh báo cáo tài chính giữa niên độ**Cho kỳ kế toán từ ngày 01/01/2022 đến ngày
30/06/2022**9. Hàng tồn kho**

	Số cuối kỳ VND	Số đầu năm VND
Nguyên liệu, vật liệu	-	10.569.637
Chi phí sản xuất kinh doanh dở dang	12.154.852	-
Cộng	12.154.852	10.569.637

- Giá trị hàng tồn kho ứ đọng, kém, mất phẩm chất không có khả năng tiêu thụ tại thời điểm cuối kỳ: 0 VND.

- Giá trị hàng tồn kho dùng để thế chấp, cầm cố bảo đảm các khoản nợ phải trả tại thời điểm cuối kỳ: 0 VND.

10. Tăng, giảm tài sản cố định hữu hình

Đơn vị tính: VND

Khoản mục	Máy móc thiết bị	Cộng
Nguyên giá TSCĐ		
Số dư đầu năm	101.348.000	101.348.000
Số tăng trong kỳ	-	-
Số dư cuối kỳ	101.348.000	101.348.000
Giá trị hao mòn lũy kế		
Số dư đầu năm	88.948.490	88.948.490
Số tăng trong kỳ	4.959.798	4.959.798
- <i>Khấu hao trong kỳ</i>	4.959.798	4.959.798
Số dư cuối kỳ	93.908.288	93.908.288
Giá trị còn lại		
Tại ngày đầu năm	12.399.510	12.399.510
Tại ngày cuối kỳ	7.439.712	7.439.712

- Giá trị còn lại cuối kỳ của TSCĐ hữu hình đang thế chấp: 0 VND

- TSCĐ cuối kỳ đã khấu hao hết nhưng còn sử dụng: 0 VND

11. Chi phí trả trước

	Số cuối kỳ VND	Số đầu năm VND
a. Ngắn hạn	-	1.111.104
- Công cụ dụng cụ		1.111.104
b. Dài hạn	6.019.585	8.427.384
- Công cụ dụng cụ	5.479.301	7.295.968
- Chi phí khác	540.284	1.131.416
Cộng	6.019.585	9.538.488

12. Các khoản đầu tư tài chính

Đơn vị tính: VND

	Số cuối kỳ				Số đầu năm			
	Tỷ lệ sở hữu	Giá gốc	Giá trị hợp lý	Dự phòng	Tỷ lệ sở hữu	Giá gốc	Giá trị hợp lý	Dự phòng
Đầu tư góp vốn vào đơn vị khác								
Đầu tư góp vốn vào đơn vị khác		5.700.000.000	-	-		5.700.000.000	-	-
Công ty cổ phần Phát triển Hệ thống Việt	19%	5.700.000.000	(*)		19%	5.700.000.000	(*)	

(*) Tại ngày báo cáo, Công ty chưa xác định giá trị hợp lý của các công cụ tài chính này để thuyết minh trong báo cáo tài chính riêng bởi vì không có giá niêm yết trên thị trường cho các công cụ tài chính này và các Chuẩn mực Kế toán Việt Nam, Chế độ Kế toán Doanh nghiệp Việt Nam hiện không có hướng dẫn về cách tính giá trị hợp lý sử dụng các kỹ thuật định giá. Giá trị hợp lý của các công cụ tài chính này có thể khác với giá trị ghi sổ của chúng.

Chi tiết các khoản đầu tư

Tên	Địa chỉ	Hoạt động kinh doanh chính
Công ty cổ phần Phát triển Hệ thống Việt	Phòng 901-4 Tầng 9, Khu A Tòa nhà Sky City Tower, Số 88 Láng Hạ, Phường Láng Hạ, Quận Đống Đa, Thành phố Hà Nội, Việt Nam	Nhà hàng và các dịch vụ ăn uống phục vụ lưu động.

13. Vay và nợ thuê tài chính

Đơn vị tính: VND

	Số cuối kỳ		Trong kỳ		Số đầu năm	
	Giá trị	Số có khả năng trả nợ	Tăng	Giảm	Giá trị	Số có khả năng trả nợ
a. Ngắn hạn	-	-	500.000.000	2.297.922.899	1.797.922.899	1.797.922.899
Vay ngắn hạn						
Ngân hàng TMCP Hàng Hải Việt Nam - CN Long Biên	-	-	500.000.000	2.297.922.899	1.797.922.899	1.797.922.899

Vay ngân hàng TMCP Hàng Hải Việt Nam - CN Long Biên theo hợp đồng tín dụng số 114LBN/2021/HĐTD ngày 28/06/2021.

- Hạn mức cấp tín dụng: 1.840.000.000 đồng

- Thời hạn cho vay: theo từng giấy nhận nợ cụ thể

- Lãi suất cho vay: Lãi suất theo từng giấy nhận nợ

- Đảm bảo khoản vay: Không áp dụng tài sản đảm bảo

Số dư tại 30/06/2022 là: 0 đồng

**CÔNG TY CỔ PHẦN TẬP ĐOÀN DUỢC PHẨM
ATESCO**

Thôn Phù Long Ba, Xã Long Xuyên, H. Phúc Thọ,
TP. Hà Nội, Việt Nam

Thuyết minh báo cáo tài chính giữa niên độ

Cho kỳ kế toán từ ngày 01/01/2022 đến ngày
30/06/2022

14. Phải trả người bán

	Số cuối kỳ VND	Số đầu năm VND
a. Ngắn hạn	3.552.753.747	9.900.477.235
Công ty TNHH MTV DV Du lịch và TM Hồng hà	-	3.286.511.500
Công ty TNHH thực phẩm Dũng Lan	668.871.800	2.850.442.900
Công ty TNHH Phúc Khang Hải Dương	855.880.980	942.060.720
Khác	2.028.000.967	2.821.462.115
Cộng	3.552.753.747	9.900.477.235

15. Thuế và các khoản phải nộp nhà nước

	Số đầu năm	Số phải nộp	Số thực nộp	Số cuối kỳ
a. Phải nộp				Đơn vị tính: VND
Thuế Giá trị gia tăng	1.698.170.382	624.000	1.698.794.382	-
Thuế Thu nhập doanh	631.443.956	858.317.939	984.306.275	505.455.620
Thuế Thu nhập cá nhân	30.973.993	17.645.725	11.235.363	37.384.355
Các loại thuế khác	3.000.000	12.000.000	9.000.000	6.000.000
Phí, lệ phí và các khoản phải nộp khác	1.156.902.633	378.749.158	1.535.651.791	-
Cộng	3.520.490.964	1.267.336.822	4.238.987.811	548.839.975

16. Phải trả khác

	Số cuối kỳ VND	Số đầu năm VND
a. Ngắn hạn		
Các khoản phải trả, phải nộp khác (*)	-	777.801.265
<i>Công ty TNHH MTV DV Du lịch và TM Hồng hà</i>		777.801.265
Cộng	-	777.801.265

**CÔNG TY CỔ PHẦN TẬP ĐOÀN DƯỢC PHẨM
ATESCO**

Thôn Phù Long Ba, Xã Long Xuyên, H. Phúc Thọ,
TP. Hà Nội, Việt Nam

Thuyết minh báo cáo tài chính giữa niên độ

Cho kỳ kế toán từ ngày 01/01/2022 đến ngày
30/06/2022

17. Vốn chủ sở hữu

a. Bảng đối chiếu biến động của vốn chủ sở hữu

Số dư đầu năm trước	Vốn góp của chủ sở hữu	Lợi nhuận sau thuế chưa phân phối	Đơn vị tính: VND	
			Cộng	
- Số dư đầu năm trước	35.000.000.000	5.182.871.796	40.182.871.796	
- Tăng vốn trong năm trước			-	
- Lãi/ Lỗ trong năm trước		2.231.874.177	2.231.874.177	
- Trích lập các quỹ			-	
Số cuối năm trước	35.000.000.000	7.414.745.973	42.414.745.973	
Số dư đầu năm nay	35.000.000.000	7.414.745.973	42.414.745.973	
- Tăng vốn trong kỳ			-	
- Lãi/ Lỗ trong kỳ		582.775.659	582.775.659	
- Trích lập các quỹ			-	
Số cuối kỳ	35.000.000.000	7.997.521.632	42.997.521.632	

b. Chi tiết vốn góp của chủ sở hữu

	Số cuối kỳ VND	Tỷ lệ %	Số đầu năm VND	Tỷ lệ %
Vốn góp của các thành viên khác	35.000.000.000	100%	35.000.000.000	100%
Vốn góp của Nhà nước				
Cộng	35.000.000.000	100%	35.000.000.000	100%

c. Các giao dịch về vốn với các chủ sở hữu và phân phối cổ tức, chia lợi nhuận

	Kỳ này VND	Kỳ trước VND
- Vốn đầu tư của chủ sở hữu		
+ Vốn góp đầu năm	35.000.000.000	35.000.000.000
+ Vốn góp tăng trong kỳ	-	-
+ Vốn góp giảm trong kỳ	-	-
+ Vốn góp cuối kỳ	35.000.000.000	35.000.000.000
- Cổ tức, lợi nhuận đã chia		

d. Cổ phiếu

	Số cuối kỳ	Số đầu năm
- Số lượng cổ phiếu đăng ký phát hành	3.500.000	3.500.000
- Số lượng cổ phiếu đã bán ra công chúng	3.500.000	3.500.000
+ <i>Cổ phiếu phổ thông</i>	3.500.000	3.500.000
- Số lượng cổ phiếu được mua lại (cổ phiếu quỹ)	-	-
- Số lượng cổ phiếu đang lưu hành	3.500.000	3.500.000
+ <i>Cổ phiếu phổ thông</i>	3.500.000	3.500.000

* Mệnh giá cổ phiếu đang lưu hành: 10.000 VND/CP

**CÔNG TY CỔ PHẦN TẬP ĐOÀN DƯỢC PHẨM
ATESCO**

Thôn Phú Long Ba, Xã Long Xuyên, H. Phúc Thọ,
TP. Hà Nội, Việt Nam

Thuyết minh báo cáo tài chính giữa niên độ

Cho kỳ kế toán từ ngày 01/01/2022 đến ngày
30/06/2022

18. Tổng doanh thu bán hàng và cung cấp dịch vụ	Kỳ này	Kỳ trước
	VND	VND
a. Doanh thu		
- Doanh thu cung cấp suất ăn	18.913.003.250	17.276.782.006
Cộng	18.913.003.250	17.276.782.006
19. Giá vốn hàng bán	Kỳ này	Kỳ trước
	VND	VND
- Giá vốn cung cấp suất ăn	15.854.370.831	15.530.145.271
Cộng	15.854.370.831	15.530.145.271
20. Doanh thu hoạt động tài chính	Kỳ này	Kỳ trước
	VND	VND
- Lãi tiền gửi, cho vay	448.785.864	16.795.895
Cộng	448.785.864	16.795.895
21. Chi phí tài chính	Kỳ này	Kỳ trước
	VND	VND
- Lãi tiền vay	63.435.272	7.832.233
Cộng	63.435.272	7.832.233
22. Chi phí khác	Kỳ này	Kỳ trước
	VND	VND
- Phạt vi phạm hành chính, chậm nộp thuế	1.075.074.500	662.989.494
- Khác		681
Cộng	1.075.074.500	662.990.175
23. Chi phí quản lý doanh nghiệp	Kỳ này	Kỳ trước
	VND	VND
- Chi phí nguyên, vật liệu	4.868.903	70.783.995
- Chi phí nhân công	667.779.000	430.285.000
- Chi phí khấu hao	4.959.798	4.959.798
- Thuế, phí, lệ phí	8.000.000	20.584.000
- Chi phí dịch vụ mua ngoài	45.924.242	44.835.991
- Chi phí khác bằng tiền	193.282.970	376.666.096
- Chi phí dự phòng	3.000.000	
Cộng	927.814.913	948.114.880

**CÔNG TY CỔ PHẦN TẬP ĐOÀN DƯỢC PHẨM
ATESCO**Thôn Phù Long Ba, Xã Long Xuyên, H. Phúc Thọ,
TP. Hà Nội, Việt Nam**Thuyết minh báo cáo tài chính giữa niên độ**Cho kỳ kế toán từ ngày 01/01/2022 đến ngày
30/06/2022**24. Chi phí sản xuất theo yếu tố**

	Kỳ này	Kỳ trước
	VND	VND
- Chi phí nguyên, vật liệu	4.868.903	70.783.995
- Chi phí nhân công	667.779.000	430.285.000
- Chi phí khấu hao	4.959.798	4.959.798
- Thuế, phí, lệ phí	8.000.000	20.584.000
- Chi phí dịch vụ mua ngoài	45.924.242	44.835.991
- Chi phí khác bằng tiền	193.282.970	376.666.096
- Chi phí dự phòng	3.000.000	-
Cộng	927.814.913	948.114.880

24. Lãi cơ bản trên cổ phiếu

	Kỳ này	Kỳ trước
	VND	VND
Lợi nhuận thuần sau thuế	582.775.659	96.998.375
Các khoản điều chỉnh	-	-
Lợi nhuận phân bổ cho cổ phiếu phổ thông	582.775.659	96.998.375
Cổ phiếu phổ thông lưu hành bình quân trong kỳ	3.500.000	3.500.000
Lãi cơ bản trên cổ phiếu	167	28

25. Chi phí thuế thu nhập doanh nghiệp hiện hành

	Kỳ này	Kỳ trước
	VND	VND
Lợi nhuận trước thuế	1.441.093.598	144.495.342
Điều chỉnh thu nhập chịu thuế	1.086.184.500	92.989.494
- Các khoản chi khác	1.086.184.500	92.989.494
Lợi nhuận chịu thuế	2.527.278.098	237.484.836
Thuế suất hiện hành	20%	20%
Truy thu thuế TNDN	352.862.319	
Chi phí thuế thu nhập doanh nghiệp	858.317.939	47.496.967
Thuế thu nhập doanh nghiệp phải nộp	858.317.939	47.496.967

**CÔNG TY CỔ PHẦN TẬP ĐOÀN DƯỢC PHẨM
ATESCO**

Thôn Phù Long Ba, Xã Long Xuyên, H. Phúc Thọ,
TP. Hà Nội, Việt Nam

Thuyết minh báo cáo tài chính giữa niên độ

Cho kỳ kế toán từ ngày 01/01/2022 đến ngày
30/06/2022

26. Công cụ tài chính

Các loại công cụ tài chính của Công ty bao gồm:

Tài sản tài chính	Số cuối kỳ		Số đầu năm	
	Giá gốc	Dự phòng	Giá gốc	Dự phòng
	Đơn vị tính: VND			
Tiền và các khoản tương đương tiền	1.428.267.848		3.210.644.255	
Phải thu khách hàng, phải thu khác	35.587.130.657	(3.185.972.300)	36.800.107.200	(3.182.972.300)
Các khoản cho vay	-		8.580.000.000	
Đầu tư ngắn hạn	-	-	-	-
Đầu tư dài hạn	5.700.000.000	-	5.700.000.000	-
Cộng	42.715.398.505	(3.185.972.300)	54.290.751.455	(3.182.972.300)

Nợ phải trả tài chính

	Số cuối kỳ	Số đầu năm
	VND	VND
Vay và nợ	-	1.797.922.899
Phải trả người bán, phải trả khác	3.552.753.747	10.678.278.500
Chi phí phải trả	40.909.091	81.818.182
Cộng	3.593.662.838	12.558.019.581

Tài sản tài chính và nợ phải trả tài chính chưa được đánh giá theo giá trị hợp lý tại ngày kết thúc kỳ kế toán do Thông tư 210/2009/TT-BTC và các quy định hiện hành yêu cầu trình bày Báo cáo tài chính và thuyết minh thông tin đối với công cụ tài chính nhưng không đưa ra hướng dẫn tương đương cho việc đánh giá và ghi nhận giá trị hợp lý của các tài sản tài chính và nợ phải trả tài chính, ngoại trừ các khoản trích lập dự phòng nợ phải thu khó đòi và dự phòng giảm giá các khoản đầu tư chứng khoán đã được nêu chi tiết tại các Thuyết minh liên quan.

Thôn Phù Long Ba, Xã Long Xuyên, H. Phúc Thọ, TP.
Hà Nội, Việt Nam

Cho kỳ kế toán từ ngày 01/01/2022 đến ngày
30/06/2022

Quản lý rủi ro tài chính

Rủi ro tài chính của Công ty bao gồm rủi ro thị trường, rủi ro tín dụng và rủi ro thanh khoản. Công ty đã xây dựng hệ thống kiểm soát nhằm đảm bảo sự cân bằng ở mức hợp lý giữa chi phí rủi ro phát sinh và chi phí quản lý rủi ro. Ban Giám đốc Công ty có trách nhiệm theo dõi quy trình quản lý rủi ro để đảm bảo sự cân bằng hợp lý giữa rủi ro và

Rủi ro thị trường

Hoạt động kinh doanh của Công ty sẽ chủ yếu chịu rủi ro khi có sự thay đổi về giá, tỷ giá hối đoái và lãi suất.

Rủi ro về giá

Công ty chịu rủi ro về giá của các công cụ vốn phát sinh từ các khoản đầu tư cổ phiếu ngắn hạn và dài hạn do tính không chắc chắn về giá tương lai của cổ phiếu đầu tư. Các khoản đầu tư cổ phiếu dài hạn được nắm giữ với mục đích chiến lược lâu dài, tại thời điểm kết thúc kỳ kế toán Công ty chưa có kế hoạch bán các khoản đầu tư này.

Rủi ro về tỷ giá hối đoái

Công ty chịu rủi ro về tỷ giá do giá trị hợp lý của các luồng tiền trong tương lai của một công cụ tài chính sẽ biến động theo những thay đổi của tỷ giá ngoại tệ khi các khoản vay, doanh thu và chi phí của Công ty được thực hiện bằng đơn vị tiền tệ khác với đồng Việt Nam.

Rủi ro về lãi suất

Công ty chịu rủi ro về lãi suất do giá trị hợp lý của các luồng tiền trong tương lai của một công cụ tài chính sẽ biến động theo những thay đổi của lãi suất thị trường khi Công ty có phát sinh các khoản tiền gửi có hoặc không có kỳ hạn, các khoản vay và nợ chịu lãi suất thả nổi. Công ty quản lý rủi ro lãi suất bằng cách phân tích tình hình cạnh tranh trên thị trường để có được các lãi suất có lợi cho mục đích của Công ty.

Rủi ro tín dụng

Rủi ro tín dụng là rủi ro mà một bên tham gia trong một công cụ tài chính hoặc hợp đồng không có khả năng thực hiện được nghĩa vụ của mình dẫn đến tổn thất về tài chính cho Công ty. Công ty có các rủi ro tín dụng từ hoạt động sản xuất kinh doanh (chủ yếu đối với các khoản phải thu khách hàng) và hoạt động tài chính (bao gồm tiền gửi ngân hàng, cho vay và các công cụ tài chính khác).

	Từ 1 năm trở xuống VND	Trên 1 năm đến 5 năm VND	Trên 5 năm VND	Tổng VND
Số cuối kỳ				
Tiền và các khoản tương đương tiền	1.428.267.848			1.428.267.848
Phải thu khách hàng, phải thu khác	5.087.130.657	30.500.000.000		35.587.130.657
Các khoản cho vay	-	-		-
Đầu tư dài hạn		5.700.000.000		5.700.000.000
Cộng	6.515.398.505	36.200.000.000	-	42.715.398.505
Số đầu năm				
Tiền và các khoản tương đương tiền	3.210.644.255			3.210.644.255
Phải thu khách hàng, phải thu khác	6.300.107.200	30.500.000.000		36.800.107.200
Các khoản cho vay	8.580.000.000	-		8.580.000.000
Đầu tư dài hạn		5.700.000.000		5.700.000.000
Cộng	18.090.751.455	36.200.000.000	-	54.290.751.455

Thôn Phù Long Ba, Xã Long Xuyên, H. Phúc Thọ, TP.
Hà Nội, Việt Nam

Cho kỳ kế toán từ ngày 01/01/2022 đến ngày
30/06/2022

Rủi ro thanh khoản

Rủi ro thanh khoản là rủi ro Công ty gặp khó khăn khi thực hiện các nghĩa vụ tài chính do thiếu vốn. Rủi ro thanh khoản của Công ty chủ yếu phát sinh từ việc các tài sản tài chính và nợ phải trả tài chính có các thời điểm đáo hạn khác nhau.

Thời hạn thanh toán của các khoản nợ phải trả tài chính dựa trên các khoản thanh toán dự kiến theo hợp đồng (trên cơ sở dòng tiền của các khoản gốc) như sau:

	Từ 1 năm trở xuống VND	Trên 1 năm đến 5 năm VND	Trên 5 năm VND	Tổng VND
Số cuối kỳ				
Vay và nợ	-	-	-	-
Phải trả người bán, phải trả khác	3.552.753.747	-	-	3.552.753.747
Chi phí phải trả	40.909.091	-	-	40.909.091
Cộng	3.593.662.838	-	-	3.593.662.838
Số đầu năm				
Vay và nợ	1.797.922.899	-	-	1.797.922.899
Phải trả người bán, phải trả khác	10.678.278.500	-	-	10.678.278.500
Chi phí phải trả	81.818.182	-	-	81.818.182
Cộng	12.558.019.581	-	-	12.558.019.581

Công ty cho rằng mức độ tập trung rủi ro đối với việc trả nợ là có thể kiểm soát được. Công ty có khả năng thanh toán các khoản nợ đến hạn từ dòng tiền từ hoạt động kinh doanh và tiền thu từ các tài sản tài chính đáo hạn.

27. Báo cáo bộ phận**Báo cáo bộ phận theo khu vực địa lý (Phân loại hoạt động trong nước và ngoài nước)**

Công ty chỉ hoạt động trong khu vực địa lý Việt Nam

Báo cáo bộ phận theo lĩnh vực kinh doanh

Các bộ phận kinh doanh chính của Công ty như sau:

Các Chỉ tiêu	Doanh thu bán hàng hóa	Doanh thu cung cấp dịch vụ	Đơn vị tính: VND
			Tổng
Doanh thu thuần	18.913.003.250	-	18.913.003.250
Chi phí bộ phận	15.854.370.831	-	15.854.370.831
Kết quả kinh doanh bộ	3.058.632.419	-	3.058.632.419
Các chi phí không phân bổ theo bộ phận			927.814.913
Lợi nhuận từ hoạt động kinh doanh			2.130.817.506
Doanh thu hoạt động tài			448.785.864
Chi phí tài chính			63.435.272
Thu nhập khác			-
Chi phí khác			1.075.074.500
Thuế TNDN hiện hành			858.317.939
Lợi nhuận sau thuế			582.775.659

Thôn Phù Long Ba, Xã Long Xuyên, H. Phúc Thọ, TP.
Hà Nội, Việt Nam

Cho kỳ kế toán từ ngày 01/01/2022 đến ngày
30/06/2022

28. Giao dịch với bên liên quan**a. Thông tin các bên liên quan****Bên liên quan**

Công ty cổ phần Phát triển Hệ thống Việt

Mối quan hệ

Công ty đầu tư khác

b. Giao dịch với bên liên quan

	Kỳ này	Kỳ trước
	VND	VND
Lãi hợp tác đầu tư	443.835.616	189.041.096
Công ty cổ phần Phát triển Hệ thống Việt	443.835.616	189.041.096

Thù lao hội đồng quản trị, ban tổng giám đốc

		Kỳ này	Kỳ trước
Ông Phạm Tuấn Anh	Phó Tổng Giám đốc	216.000.000	221.197.500
Bà Nguyễn Thanh Vân		83.113.000	83.113.000
Tổng	Giám đốc	216.000.000	304.310.500

b. Số dư với bên liên quan

	Số cuối kỳ	Số đầu năm
	VND	VND
Phải thu khác	32.009.424.657	31.800.000.000
Công ty cổ phần Phát triển Hệ thống Việt	32.009.424.657	31.800.000.000

Ngoài các thuyết minh với các bên liên quan đã thuyết minh ở các phần trên, Ban Tổng Giám đốc cam kết không phát sinh giao dịch với các bên liên quan khác.

28. Những sự kiện phát sinh sau ngày kết thúc kỳ kế toán

Không có sự kiện trọng yếu nào xảy ra sau ngày kết thúc kỳ kế toán đòi hỏi được điều chỉnh hay công bố trên Báo cáo tài chính này

29. Số liệu so sánh

Số liệu so sánh trên Cân đối kế toán và các thuyết minh có liên quan là số liệu của Báo cáo tài chính cho năm tài chính kết thúc ngày 31/12/2021 đã được Chi nhánh Công ty TNHH Kiểm toán - Tư vấn Đất Việt tại Hà Nội kiểm toán; Số liệu so sánh trên Báo cáo kết quả kinh doanh, Báo cáo lưu chuyển tiền tệ và các thuyết minh có liên quan là số liệu trên Báo cáo tài chính cho kỳ kế toán từ 1/1/2021 đến 30/6/2021 đã được Chi nhánh Công ty TNHH Kiểm toán - Tư vấn Đất Việt tại Hà Nội soát xét.

Người lập biểu



Nguyễn Thị Hà

Kế toán trưởng



Nguyễn Thị Hà

Hà Nội, ngày 08 tháng 08 năm 2022

Tổng Giám đốc



Nguyễn Công Lãi

GIẤY ỦY QUYỀN

- Căn cứ Luật kiểm toán độc lập số 67/2011/QH12 ngày 29/03/2011 của Quốc hội nước Cộng hòa Xã hội Chủ nghĩa Việt Nam;
- Căn cứ Nghị định số 17/2012/NĐ – CP ngày 13/03/2012 của Chính phủ quy định chi tiết và hướng dẫn thi hành một số điều của Luật kiểm toán độc lập;
- Căn cứ Bộ Luật dân sự nước Cộng hòa Xã hội Chủ nghĩa Việt Nam ban hành ngày 24/11/2015;

SAO Y BẢN CHÍNH

Ngày.....tháng.....năm.....

Hôm nay ngày 06 tháng 12 năm 2019 tại Văn phòng Công ty TNHH Kiểm toán TTP

Địa chỉ: Tầng 12 tháp Tây Hancorp Plaza, số 72 Trần Đăng Ninh, phường Dịch Vọng, Quận Cầu Giấy, Thành phố Hà Nội;

1. BÊN ỦY QUYỀN

Họ và tên: Bà Nguyễn Chi Thành

Chức vụ : Tổng Giám đốc người đại diện pháp luật Công ty TNHH Kiểm toán TTP

2. BÊN NHẬN ỦY QUYỀN

Họ và tên: Bà Trần Thị Hạnh

Chức vụ : Phó Tổng Giám đốc Công ty TNHH Kiểm toán TTP



TỔNG GIÁM ĐỐC
Nguyễn Chi Thành

Nội dung ủy quyền

Ủy quyền cho Bà Trần Thị Hạnh:

- Trực tiếp giao dịch, đàm phán, ký kết với khách hàng về các Hợp đồng kinh tế, Thanh lý Hợp đồng của Công ty TNHH Kiểm toán TTP.
- Ký các báo cáo kết quả dịch vụ tư vấn, tài chính, kế toán, thuế, xác định giá trị doanh nghiệp, kiểm toán Báo cáo tài chính, Kiểm toán Quyết toán vốn đầu tư các công trình Xây dựng cơ bản hoàn thành của Công ty TNHH Kiểm toán TTP

Thời gian ủy quyền

- Từ ngày 06 tháng 12 năm 2019 cho đến khi có văn bản khác thay thế.



Nguyễn Chi Thành

Bên nhận ủy quyền

Trần Thị Hạnh